
Plateforme de gestion Hexact web

Droits des utilisateurs



> Accéder au site de gestion bticino.hexact.fr

SOMMAIRE

Gestion des utilisateurs.....	2
Renseignements sur l'utilisateur.....	3
Paramétrage des droits.....	4
Gestion des cartes agences.....	8
Gestion des patrimoines.....	9
Gestion du Suivi RGPD.....	10

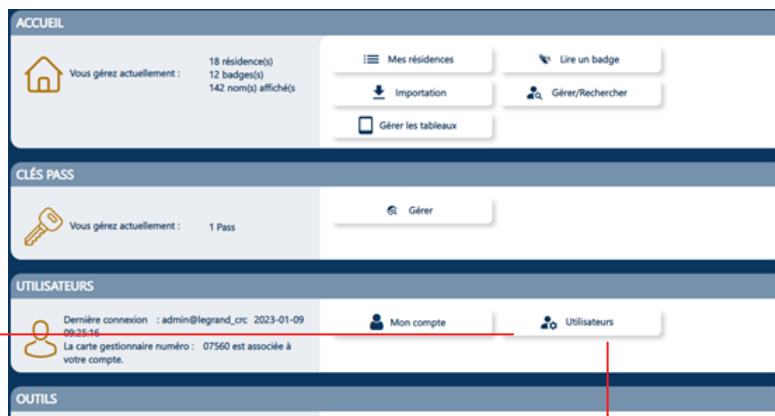
Plateforme de gestion Hexact web

Droits des utilisateurs

Gestion des utilisateurs

Depuis l'encadré "Utilisateurs"

Sélectionner

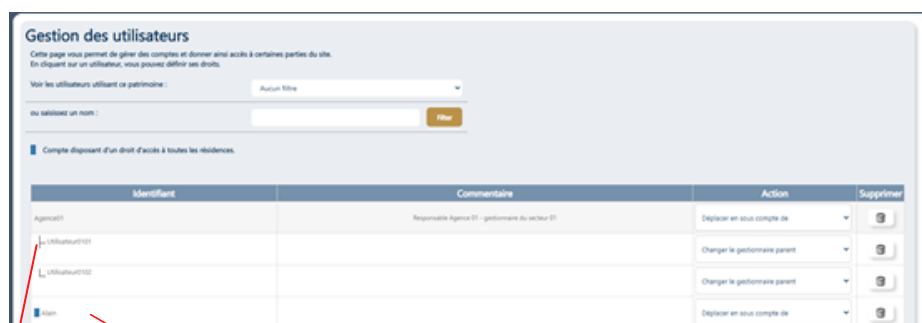


Vous permet de gérer :

Vos utilisateurs
Vos patrimoines
Vos cartes agences
Le statut RGPD



- Créer
- Modifier
- Supprimer des utilisateurs (sous comptes)



Les utilisateurs 0101 et 0102 dépendent du responsable Agence 01

Accède à toutes les résidences

Supprime l'utilisateur

Plateforme de gestion Hexact web

Droits des utilisateurs

Renseignements sur l'utilisateur

Généralités

Informations personnelles

Identifiant: Agence01 @legrand_cnc

Mot de passe: Réinitialiser le mot de passe

Nom:

Prénom:

Téléphone:

Téléphone Portable:

Email: Agence01@emali.fr Remover l'email de validation

Date d'envoi du 1er mail de validation: 09-01-2023 09:50:41

Profil: Profil de connexion

Date d'expiration: 09-09-2025 Réinitialiser le mot de passe

Commentaire: Responsable Agence 01 - gestionnaire du secteur 01

Paramétrage :

Page de démarrage du site: Accueil

Lancement des mises à jour automatique: Activer à mes résidences Gérer/Rechercher

Déplacer les badges dans gérer/rechercher: Non

Configure l'écran de connexion par défaut :

- L'accueil
- Le listing des Résidences
- Le menu Gérer/Rechercher

Email obligatoire attribué au compte

Activer une programmation avec carte agence

Lier une carte agence pré-enregistrée
cf section → Gestion des cartes agences



Quand une carte agence est affectée à un utilisateur, celui-ci ne pourra encoder des badges/télécommandes que si la carte est détectée lors de sa programmation.

Activer une programmation sans carte agence

durant un temps défini (3 ans maximum)



Programmation

Lier à une carte: Carte agence

Programmation sans carte agence

Activer: ☒

Vous pouvez modifier la validité de cette option : À partir d'aujourd'hui et pendant :

1 mois

2 semaines

1 mois

2 mois

1 an

3 ans

Paramétrage des droits

- Affecter une/des ou l'ensemble des résidences
- **Ou** choisir un patrimoine (déjà prédéfini dans la section "Utilisateurs > Gérer vos Patrimoines") → Cf section *Gestion du Patrimoine* de ce manuel

Une fois connecté, l'utilisateur ne verra que les résidences de sa liste !

Définissez les résidences autorisées

Toutes les résidences ☐

Patrimoine : Mon patrimoine secteur 01

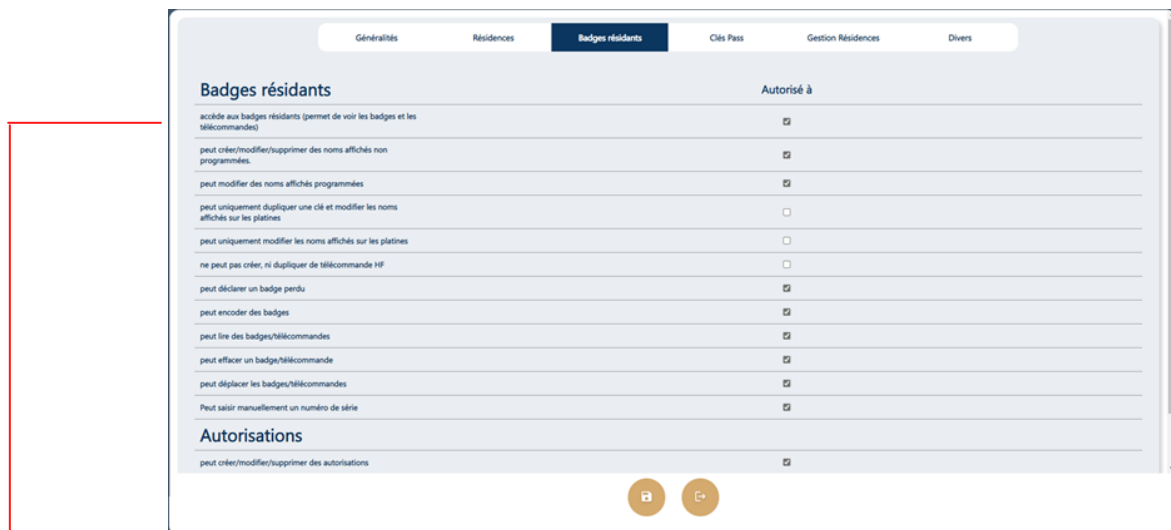
résidence(s) :

Résidence	Géré
08 - Résidence des Grands et Petits Orangers	<input checked="" type="checkbox"/>
09 - Résidence Dans l'ère du temps	<input checked="" type="checkbox"/>
00 - Résidence de France	<input type="checkbox"/>
03 - 00 - Residences des Italiens	<input type="checkbox"/>
03 - 01 - Residence Proseco	<input type="checkbox"/>
03 - 02 - Résidence Montepulciano	<input type="checkbox"/>
03 - 03 - Residence Sangiovese	<input type="checkbox"/>
03 - 04 - Residence Nero d'Avola	<input type="checkbox"/>
03 - 05 - Residence Trebbiano	<input type="checkbox"/>
04 - Résidence Lavande	<input type="checkbox"/>

choix du patrimoine ou de la/des résidences

Paramétrage des droits

Gestion des droits sur les badges résidents



"Accède au badges résidents (permet de voir les badges et télécommandes)" :

→ A **désélectionner** si l'utilisateur ne doit pas changer les informations du contrôle d'accès ; cela rendra l'écran "Gérer/Rechercher" indisponible

Ne pas combiner avec "Généralité > Page de démarrage du site : Gérer/Rechercher"

"Peut déclarer un badge perdu"

→ Le bouton "badge perdu" ne sera **pas accessible** si ce droit est désélectionné.

"Peut encoder les badges"

→ A **désélectionner** si l'utilisateur ne doit pas pouvoir programmer des badges ou des télécommandes.

"Peut créer/modifier/supprimer des autorisations"

→ A **désélectionner** si l'utilisateur ne doit pas modifier les autorisations.

Plateforme de gestion Hexact web

Droits des utilisateurs

Paramétrage des droits

Gestion des droits sur les Pass

Clés Pass	Autorisé à
peut créer/modifier des clés pass	<input checked="" type="checkbox"/>
accède aux pass étendus	<input checked="" type="checkbox"/>
accède aux pass restreints	<input checked="" type="checkbox"/>

Ecriture/Lecture	Autorisé à
peut programmer des clés	<input checked="" type="checkbox"/>
peut lire des clés	<input checked="" type="checkbox"/>
peut effacer des clés	<input checked="" type="checkbox"/>
peut créer des pass valables plus d'un mois	<input checked="" type="checkbox"/>

Ce Pass "**étend**" l'accès à toute la gestion du compte

Ce Pass "**restreint**" l'accès à une liste de résidences

Clé Pass

Propriétés

Nom :

Identifiant :

N° Série :

Image :

Couleur :

Plages horaires

VALIDITÉ : ☐ Oui ☒ Non Du : Au :

PERMANENTE : ☐ Oui ☒ Non

TOUS LES JOURS : ☐ Oui ☒ Non L M Me J V S D

24H24 : ☐ Oui ☒ Non De : A :

Définition du mode de Pass

Toutes les résidences ☐ les résidences suivantes ☒

Gestion des droits de la structure de la résidence

Gestion Résidences	Autorisé à
peut créer/modifier/supprimer un nouveau site	<input checked="" type="checkbox"/>
peut mettre à jour les centrales d'une résidence	<input checked="" type="checkbox"/>
peut migrer une centrale en 100% Temps Réel	<input type="checkbox"/>
peut modifier le nom des appartements	<input checked="" type="checkbox"/>

"Peut mettre à jour les centrales d'une résidence" :

→ Hors temps Réel, ce droit gère "qui peut mettre à jour les centrales".

"Peut modifier le nom des appartements" :

→ Ce droit gère "qui peut changer le nom des appartements, N° de logements".

Plateforme de gestion Hexact web

Droits des utilisateurs

Paramétrage des droits

Gestion des droits divers

Divers	Autorisé à
peut modifier ses informations personnelles	<input checked="" type="checkbox"/>
ne peut pas se connecter sans programmeur ni carte agence (RGPD)	<input type="checkbox"/>
peut gérer ses patrimoines	<input checked="" type="checkbox"/>
peut consulter les événements	<input checked="" type="checkbox"/>
peut programmer la première clé d'une résidence	<input checked="" type="checkbox"/>
peut décrypter un mot de passe perdu	<input checked="" type="checkbox"/>
Communication / Tableaux	
Voir la communication et les tableaux	<input checked="" type="checkbox"/>
Gérer les tableaux d'affichage	<input checked="" type="checkbox"/>
Gérer la communication générale	<input checked="" type="checkbox"/>
Gérer les actualités	<input checked="" type="checkbox"/>
Gérer les messages	<input checked="" type="checkbox"/>
Comptes utilisateurs	
peut gérer ses utilisateurs du logiciel	<input checked="" type="checkbox"/>
Codes Claviers	
Gérer les codes claviers	<input checked="" type="checkbox"/>
Gérer les clés mobiles	
Gérer les clés mobiles	<input checked="" type="checkbox"/>

Fonctions spécifiques au Temps Réel

L'utilisateur gère ses propres patrimoines ou utilisateurs

"Peut programmer la première clé d'une résidence" :

- Tant qu'aucun badge n'est encodé dans une résidence, celle-ci n'a pas de statut actif de contrôle d'accès.

"Ne peut pas se connecter sans programmeur ni carte agence (RGPD)" :

- ☒ La carte agence de l'utilisateur doit être vue par le programmeur lorsque l'utilisateur se connecte sinon la connexion sera interdite ! A utiliser avec parcimonie.

Plateforme de gestion Hexact web

Droits des utilisateurs

Gestion des cartes agences

- Disponible via le **compte administrateur**

Gérer vos cartes agences

- **Liste les cartes préalablement enregistrées** en fonction du ou des utilisateurs liés

Gestion des cartes agences		
CARTE AGENCE	NUMÉRO CARTE	UTILISATEUR(S)
Carte n°8550-001	8560-001	Sous_traitant_01
Carte n°8550-002	8560-002	Agence01
Carte n°8550-003	8560-003	Utilisateur0102 Agence02, utilisateur0201

- Permet l'**ajout de cartes agence**

Merci d'insérer la carte agence.

- Une fois créée, **on affecte cette carte** à un utilisateur

Programmation

Lier à une carte

Programmation sans carte agence

Activer : ☒

Carte N°8560-2

Carte agence

Carte N°8560-1

Carte N°8560-2

Carte N°8560-3

La programmation sans carte est active jusqu'au 03-06-2024 23:59:59.

Si sélectionné, pas de carte liée

Gestion des patrimoines

Création / Gestion d'un patrimoine

Gérer vos patrimoines

Gestion des patrimoines

Mon patrimoine secteur 01
Mon patrimoine secteur 02

Listing des patrimoines

Résidences disponibles

- 00 - Residences des Italiens
- 01 - Résidence Prosecco
- 02 - Résidence Montepulciano
- 03 - Résidence Sangiovese
- 04 - Résidence Nero d'Avola
- 05 - Résidence Trebbiano

Résidences sélectionnées

- 01 - Résidence des Grandes Portes
- 02 - Résidences des Petits Plus
- 07 - Résidence du Panneau Orange
- 08 - Résidence des Grands et Petits Orangers
- 09 - Résidence Dans l'ère du temps

NOM: Nouveau patrimoine 16-04-2021

Géré par: LAVAUD Baptiste (admin)

Utilisateurs de ce patrimoine :

NOM	Agence	Prénom	Voir
utilisateur 1102			Voir

+ Ajout / Suppression de résidences au patrimoine

Sélectionner une résidence à ajouter dans le patrimoine

Utilisateurs liés au patrimoine sélectionné

Résidences liées au Patrimoine secteur 01

Ajout / Suppression de résidences au patrimoine

Gestion du Suivi RGPD

- Uniquement disponible via le compte administrateur



Suivi RGPD

- 3 fonctions de suivi :
 - Permet de visualiser le statut de l'adresse mail liée aux utilisateurs
 - Permet de visualiser le statut du mot de passe des utilisateurs
 - Permet de visualiser l'affectation des cartes agence